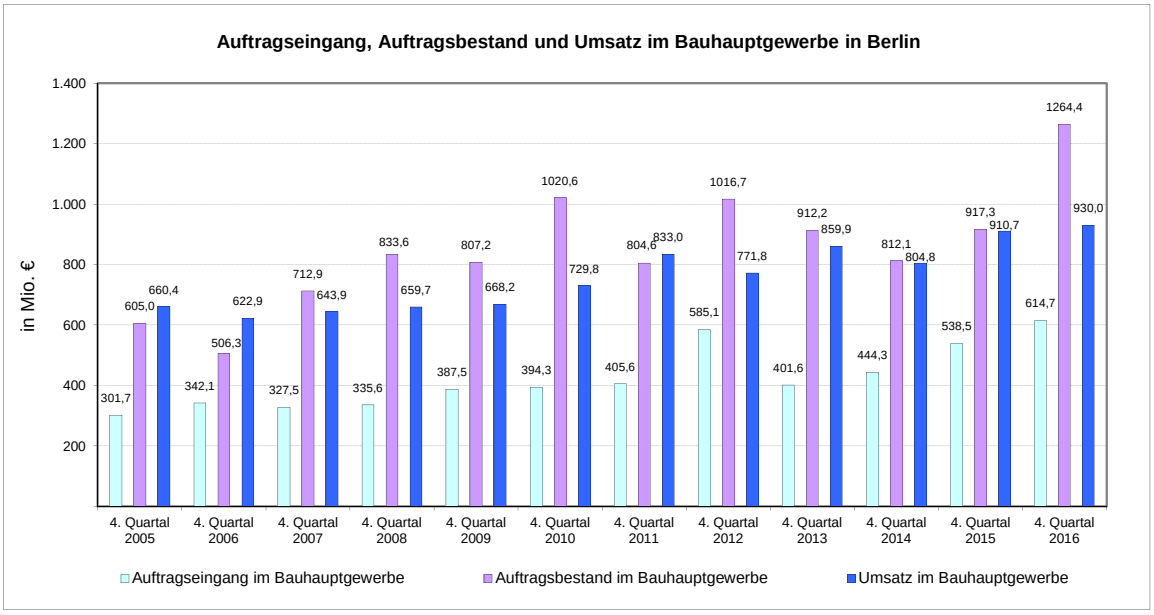
Auftragseingang, Auftragsbestand und Umsatz im Bauhauptgewerbe in Berlin
in Mio. €
1.400
1.200
1.000
800
600
400
200
301,7
605,0
660,4
342,1
506,3
622,9
327,5
712,9
643,9
335,6
833,6
659,7
387,5
807,2
668,2
394,3
1020,6
729,8
405,6
804,6
833,0
585,1
1016,7
771,8
401,6
912,2
859,9
444,3
812,1
804,8
538,5
917,3
910,7
614,7
1264,4
930,0
4. Quartal 2005
4. Quartal 2006
4. Quartal 2007
4. Quartal 2008
4. Quartal 2009
4. Quartal 2010
4. Quartal 2011
4. Quartal 2012
4. Quartal 2013
4. Quartal 2014
4. Quartal 2015
4. Quartal 2016
Auftragseingang im Bauhauptgewerbe
Auftragsbestand im Bauhauptgewerbe
Umsatz im Bauhauptgewerbe

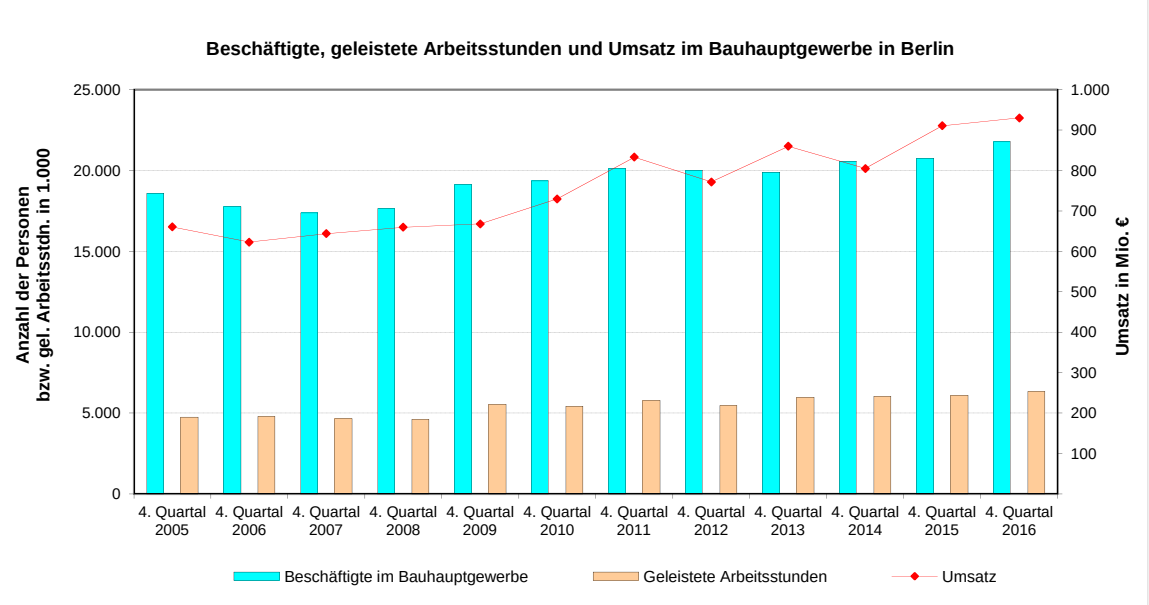
Beschäftigte, geleistete Arbeitsstunden und Umsatz im Bauhauptgewerbe in Berlin
Anzahl der Personen bzw. gel. Arbeitsstdn. in 1.000
25.000
20.000
15.000
10.000
5.000
0
Umsatz in Mio. €
1.000
900
800
700
600
500
400
300
200
100
4. Quartal 2005
4. Quartal 2006
4. Quartal 2007
4. Quartal 2008
4. Quartal 2009
4. Quartal 2010
4. Quartal 2011
4. Quartal 2012
4. Quartal 2013
4. Quartal 2014
4. Quartal 2015
4. Quartal 2016
Beschäftigte im Bauhauptgewerbe
Geleistete Arbeitsstunden
Umsatz

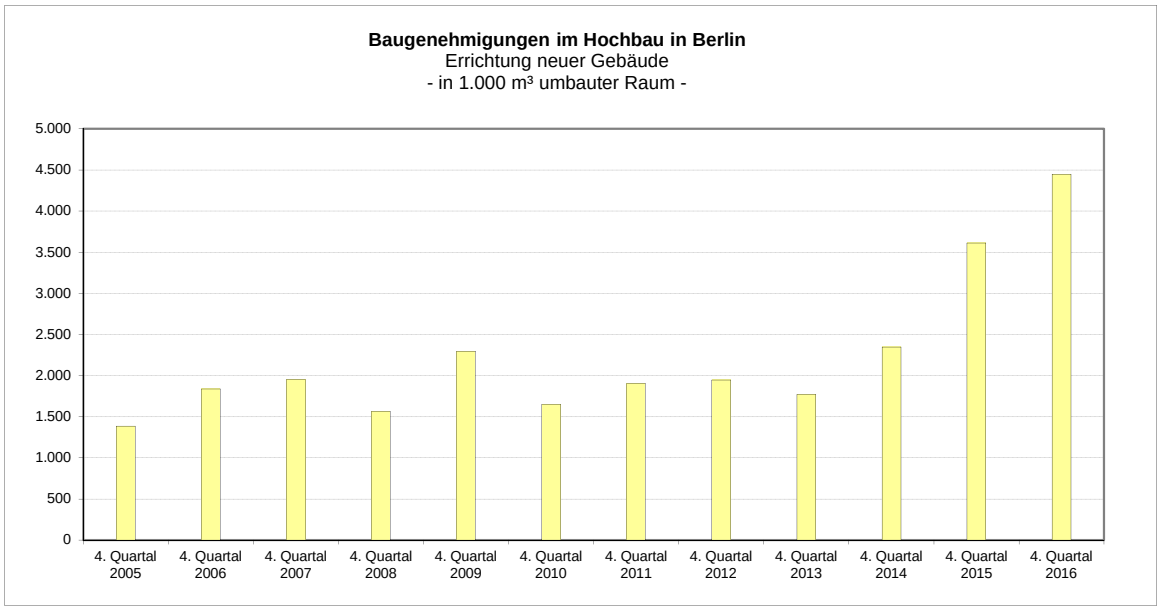
Baugenehmigungen im Hochbau in Berlin
Errichtung neuer Gebäude
- in 1.000 m³ umbauter Raum -
5.000
4.500
4.000
3.500
3.000
2.500
2.000
1.500
1.000
500
0
4. Quartal 2005
4. Quartal 2006
4. Quartal 2007
4. Quartal 2008
4. Quartal 2009
4. Quartal 2010
4. Quartal 2011
4. Quartal 2012
4. Quartal 2013
4. Quartal 2014
4. Quartal 2015
4. Quartal 2016